Hobbimilliomos

Kedves Olvasó!

Felfedeztem egy nagyon érdekes és egyszerű internetes pénzkeresési módot, amihez nulla forint befektetés szükséges.

Eredetileg egy barátomnak akartam segíteni, aki egyik napról a másikra szegény lett és még laknia sem volt hol, ezért hozzám költözött.

Így elkezdtem kigondolni egy olyan pézkeresési módot az interneten, amihez nem kell pénz, ugyanis neki semmennyi pénze sem volt. Nálam lakott és az én internetemet használta.

Az a legjobb az egész módszerben, hogy semmilyen módon sem veszthetsz vele. Szinte azonnal elkezdi hozni a pénzt, de nem kerül semennyibe.

Azonnal elkezdheted csinálni, amint megtanultad, hogyan kell a lépéseket végrehajtani.

Az egyetlen előfeltétele, hogy legyen számítógéped, interneted, és kezd el tényleg csinálni. Ha tudod kezelni számítógépet, tudsz emailt írni, akkor már eleget tudsz, hogy belevágj.

Általában minden vállalkozás jár valamennyi kockázattal. A tőzsdén lehet sokat keresni, de mégtöbbet bukni is.

A Hobbimillimos project egy olyan kis mini üzleti vállalkozás, otthoni munka, távmunka vagy nevezheted, aminek akarod, ami nem jár semmilyen kockázattal. Ezen nem tudsz veszteni semmennyit, ugyanis neked nem kell senkinek pénzt adni, csak neked adnak pénzt.

Csak egy kis idődbe telik, és szinte azonnal elkezdi hozni a pénzt, és csak tőled függ, hogy mennyit fogsz vele keresni.

Nem kell hozzá egyetem….nekem csak érettségim van. Bármikor csinálhatod, hajnalban vagy éjszaka, hétvégén vagy napközben….. Olyan mint egy hobbi, amivel pénzt lehet keresni…..Nevet is adtam neki….Hobbimilliomos.

Ebben a könyvben a Hobbimilliomos Project alapelveit írom le, azaz az internetes pénzkeresésnek azt a módját, amin a hobbimilliomos módszer alapszik.

Ha tetszik a könyv, kedves olvasó, akkor kérlek, hogy ajánld a barátaidnak is. Nyugodtan sokszorosíthatod és terjesztheted ezt a kis könyvet.

Hát akkor vágjunk bele az internetes pénzkeresés izgalmas kalandjába….

Hogyan kereshetsz pénzt az Interneten?

Úgy, hogy csinálsz egy weboldalt és eléred, hogy ezt a weboldalt látogassák az emberek, akik pont azt a dolgot keresik, amiről az oldalad szól.

Te pedig ráteszed a weboldalra valamely cég hirdetését, ami ezért fizet neked.

Ennyi az egész.

És most azt kérdezed: „Jó, de hogyan kell ezt csinálni?”

Ez elég könnyű, és mindezt akár teljesen ingyen is megtanulhatod a Hobbimilliomos tanfolyamon, de erről majd később lesz szó.

Ja, és a legjobb ebben az, hogy ez passzív jövedelem.

Mi az a passzív jövedelem?

Ami nem aktív, azaz nem kell érte aktívan dolgoznod.

Megcsinálod jól és utána hozza a pénzt.

Persze, ha egyre több pénzt akarsz keresni, akkor újabb és újabb oldalakat kell létrehoznod.

Szóval, ha nem szeretnél passzív, mellékes, internetes jövedelemre szert tenni, akkor ne olvass tovább.

De ha igen, akkor ez a könyv neked készült!

Akkor kezdjük…

Hogyan lehet olyan weboldalt készíteni, ami havi 1 milliót hoz neked…?

Nem tudom!

De azt tudom, hogy lehet olyan weboldalt készíteni, ami naponta 50-100 forintot hoz neked!

És azt is tudom, hogy lehet 100 ilyen oldalt létrehozni mondjuk 3 hónap alatt, azaz napi 1 db-ot.

Megtanítalak arra, hogy hogyan és miről készíts weboldalt!

Miről készítsek weboldalt?

Arról, amire az emberek kíváncsiak.

Ez egyszerű marketing.

Arról kell weboldalt készíteni, amire az emberek keresnek az Interneten.

Hogy lehet keresni az Interneten?

Az internetes keresőkben: Google, Yahoo, MSN.

Ezek közül is a legfontosabb a Google, ahol a keresések kb. 90 százaléka történik.

Honnan tudjuk, hogy az emberek mit keresnek a keresőkben?

Meg lehet tudni. Szerencsére a keresőknek érdeke, hogy ezt az adatot az emberek számára elérhetővé tegyék.

Az első lépés tehát a mi kis Internet Marketingünkben:

Piacot kell találnunk.

Vagyis találnunk kell egy olyan **szót** vagy **kifejezést**, amit az emberek beírnak a keresőbe. Lehetőleg olyan szónak kell lennie, amit naponta sokszor beírnak.

Ezt hívjuk: **Kulcsszónak**.

Hány ilyen szó és kifejezés van?

Sok ezer és millió és egyre nő a számuk!

Milyen adatokat tudhatunk meg egy kulcsszóról a keresők segítségével?

a) a szót vagy kifejezést

b) keresések számát

Találatok - 'kutya'	Keresés/nap
kutyaeledel	45816
kutya	32434
kutyakozmetika	32083
kutyak	12067
kutya eledel	878
kutyavilag	10
budapest kutya	9
kutyanevek	9
kutyamenhely	8
kutya_elado	8
kutyanev	8
a kutya	7
kutya hu	6
kutyaruha	6
elado kutya	6
kutyabetegsegek	5
kutyahaz	5
kutya nevnapok	4
kutyakikepzes	4

kutya
kutyák
kutya nevek
kutya hu
a kutya
eladó kutyák
eladó kutya
kutya menhely
kutya fajták
kutya lap
győzike kutyája
kutya lap hu
kétfarkú kutya
kutya nevelde
kutya képek
kutya macska
elveszett kutyák
kopasz kutya
www kutya hu

De melyik szót válasszuk?

Ez egy fontos kérdés, ami most benned felmerülhetett. Folytasd tovább és megtudod a választ.

1. lépés: Kulcsszó kutatás (Piackutatás)

Mikor jó egy kulcsszó?

A kulcsszókeresés szempontjai:

a) minél többen keresnek rá

b) minél kevesebb a konkurencia

c) minél gyengébb a konkurencia

d) olyan téma, amihez van eladható termék

Az I. lépés eredménye egy: **kulcsszó**

például: **kutyaeledel**

Megvan a piacunk.....jöhet a II. lépés.

2. lépés: Létre kell hoznunk a weboldal tartalmát!

Ez abból áll, hogy írnunk kell egy olyan szöveget, amely tartalmazza a címében és a szövegében a kulcsszót és az egész szöveg kapcsolatos a kulcsszóval, hiszen erről kell szólnia.

Miért kell ez?

Mert a keresők (Google stb.) szavakat és szövegeket keresnek.

A grafikákat és a képeket nem látják. A keresők robotjai (amelyek maguk is számítógépes programok) nem látnak grafikákat és képeket, csak kódokat és szöveget:

```
<!DOCTYPE html PUBLIC "-//W3C//DTD XHTML 1.0 Transitional//EN" "http://www.w3.org/TR/xhtml1/DTD/xhtml1-transiti
<html xmlns="http://www.w3.org/1999/xhtml">
<head>
<meta http-equiv="Content-Type" content="text/html; charset=iso-8859-1" />
<title>Squidoo : Explore Lenses</title>

<script type="text/javascript" src="http://static4.squidoo.com/scripts/special/prototype.js"></script>
<script type="text/javascript" src="http://static4.squidoo.com/scripts/special/scriptaculous/scriptaculous.js">
<script type="text/javascript" src="http://static4.squidoo.com/scripts/highslide/highslide.js"></script>
<script type="text/javascript" src="http://static4.squidoo.com/scripts/highslide/highslide-html.js"></script>

<script type="text/javascript">
    hs.graphicsDir = 'http://static4.squidoo.com/scripts/highslide/graphics/';
    hs.outlineType = 'rounded-white';
    hs.outlineWhileAnimating = true;
    hs.allowMultipleInstances = false;
</script>

<link href="http://static4.squidoo.com/styles/explore.css" rel="stylesheet" type="text/css" />

<script type="text/javascript">
function processSearch() {
        var term = escape(document.getElementById('query').value);
        if (term != '') {
                location.href = 'http://www.squidoo.com/search/results/' + term;
        }
        return false;
}
</script>

</head>

<body>
```

Ez azt jelenti, hogy a keresőket nem érdekli, hogy az oldalad mennyire szép. A csilli-villi, mozgó, animációs, csak képekből álló weboldalakat nem szeretik a keresők.

Ezért a legfontosabb dolog, amikor már megvan a kulcsszavunk, hogy egy olyan hosszabb szöveget alkossunk, amelynek köze van a kulcsszóhoz és a kulcsszó többször is benne van:

Milyen a jó kutyaeledel ?

Minden kutyatulajdonos nagy problémája, milyen kutyaeledelt vegyen. Manapság rengeteg fajta állateledel kapható a boltokban. Itt van például a *Pedigree Pal* csakhogy egyet említsünk a kedvelt sok kutyaeledel közül....

Hogy lehetsz ebből milliomos?

Hát nem egy nap alatt.

Ha egy nap alatt szeretnél meggazdagodni, akkor ne olvass tovább, inkább vegyél egy lottót!

Tegyük fel, hogy csinálsz naponta egy új oldalt. (Ami nagyon könnyű, meg tudlak rá tanítani a **Hobbimilliomos tanfolyamon**.)

Az pontosan 30 oldal egy hónap alatt. 3 hónap alatt 90 oldal.

Tegyük fel, hogy csak 20 forintot hoz átlagosan egy ilyen oldal. Akkor az 1800 forint naponta.

Vagyis 1800 Ft / nap, ami 54000 forint havonta.

Kevésnek tűnik?

Ez több, mintha 10 000 000 forintod lenne a bankban 6 %-os kamatra!

HOPPÁ !!!!

Erre nem is gondoltál, mi?

Nézzük, az órabérben mennyi is?.....

90 oldal szorozva mondjuk 3 óra/oldal mert még kezdő vagy = 270 óra.

10 000 000 / 270 = **37037** forint óránként.

Még mindig kevésnek tűnik?????

(Az előzetes tesztjeim alapján egyébként inkább 100 forint körül van az átlag. Ami azt jelenti, hogy ez a 90 oldal, akár hozhat havonta 250 000 forintot is.)

Na de képzeld el, ha 300 oldalt csinálsz egy év alatt és csak 20 forint az átlag, akkor hova juthatsz az év végére:

Összesen 910 000 forint összbevétel és végül már napi 6000 forintos bevétel.

....számoljunk csak.....az annyi mint 180 000 Ft / hónap....az annyi mint: 37 millió forint a bankban 6 %-os kamatra.
.....nem rossz szerintem egy éves munkáért.....de persze nem kell velem egyetértened.... :))

Vajon mennyit érne egy tanfolyam, aminek a segítségével ezt meg tudod csinálni?

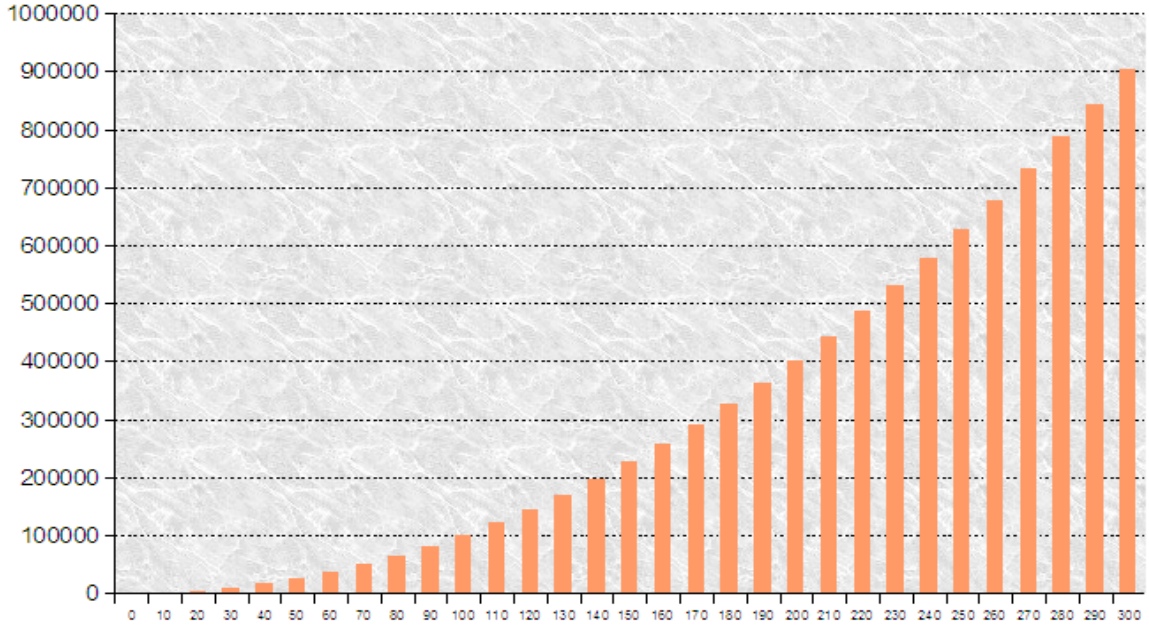

Természetesen nem állandó ezeknek az oldalaknak a hozama. Egyszer többet hoznak egyszer meg kevesebbet. De itt most egy átlagos hozammal számoltunk.

A nagy számok törvénye miatt, nem számít, ha lesz 20-30 oldal a 300-ból, ami semmi pénzt sem hoz, ugyanis lesz másik 20-30, ami viszont 50 forintot fog hozni, és ez simán ellensúlyozza a rosszul teljesítő oldalakat.

Ez egy mennyiségi játék. Minél több oldalad van annál stabilabb lesz a bevételed. Természetesen nem jó akármilyen oldal, de ha az oldal megfelel a minimális követelményeknek, akkor utána már csak a mennyiség számít.

Ami egy jó hír, mert egy gyönyörű, 1 millió forintért készíttetett céges oldalt simán lemoshatsz a pályáról egy ingyenes kis oldalacskával, ami rengeteg ügyfelet hozhat neked (ha éppen a cégedet szeretnéd reklámozni) csupán azzal, hogy az első oldalon vagy a keresőkben.

A **Hobbimilliomos tanfolyamon** megtanulhatod, hogyan juttasd a keresőkben előre az oldaladat.

Van egy oldalam, amit valamikor tavaly tavasszal készítettem. Ez egy ingyenes blog. Nem került egy fillérembe sem létrehozni és üzemeltetni. Megcsináltam tavasszal és azóta gyakorlatilag hozzá sem nyúltam.

Az oldal azóta kb 67000 forintot hozott. Napi átlaga 144 forint.

És ez csak 1 oldal.

Minden pénz, amit hoz tiszta bevétel, hiszen nincs költsége.

Na most képzeld el, hogy ezer ilyen oldalad van !!!

Ha csak fele ilyen jól teljesítenek, akkor is több mint 2 millió forintot hoznak havonta !

Vagyis milliomos lehetsz azzal, ha naponta csak 1-2 weboldalt készítesz csak úgy hobbiból. Ezért hívom én ezt **Hobbimilliomos**nak.

A határ elméletileg a csillagos ég.

Csak tőled függ, hogy mennyit fogsz keresni. (Sőt adok egy titkos tippet. Ha már ennyit keresel, akkor csinálj rá egy céget, vegyél föl néhány embert, akik helyetted dolgoznak, így még a napi egy oldalt sem neked kell elkészíteni.)

Mire vágysz?

Egy új autóra?

Nyaralásra?

Hajóra?

Dobj össze hobbiból egy ezer oldalt és meglesz!

:)))

Jó, jó, de hogyan csináljam?

Erre foglak téged megtanítani a **Hobbimilliomos tanfolyamon**. A tanfolyam ráadásul úgy van felépítve, hogy az is meg tudja tanulni, aki semmit sem tud a weboldalakról és teljesen kezdő.

3. Miről jó oldalakat készíteni?

Erre egyszerű a válasz.

Olyan témáról (= kulcsszó), amelyre elég sok ember keres, de amiről kevés oldal van, így könnyű előre kerülni a Google (Yahoo stb.) keresőben.

Ezt úgy hívják a szakmában, hogy:

RÉS MARKETING

Megkeressük az igényt, ami még nincs kielégítve, és kielégítjük.

Jót teszünk ezzel?

Szerintem igen.

Ugyanis az illető keres valamit, amiről információt szeretne olvasni, vagy meg szeretné vásárolni.

De nem talál olyan oldalt, ami pont arról szól.

Te meg készítesz ilyen oldalt.

Ő megtalálja, és örülni fog.

Vannak olyan kulcsszavak, amelyeket beírva a Google nem talál egy oldalt sem a több milliárd oldal közül, ami megfelelne.

Vannak olyan kulcsszavak, amelyekre csak az én oldalam jön be találatnak.

Add azt az embereknek, amit szeretnének ... szolgáld őket ... és pénzt fogsz keresni!

Ezt értem, de hogy lesz ebből nekem pénzem?

Nagyon egyszerűen. Hirdetést kell tenned az oldalra.

Ennek a legegyszerűbb módja, hogy feliratkozol a
--> **Google Adsense** programra. (http://www.google.com/adsense/?hl=hu)

(De mielőtt feliratkozol a programra, kell hogy legyen egy weboldalad, ez előfeltétel. A **Hobbimilliomos tanfolyamon** megtanítom neked, hogyan tudsz könnyen gyorsan weboldalt készíteni és feliratkozni a Google Adsense-re.)

(Vannak más hirdetési lehetőségek is, de Magyarországon jelenleg a Google Adsense programja a legjobb a kezdők számára.)

Mi az a Google Adsense?

A Google Adsense program lehetővé teszi, hogy az oldaladon olyan hirdetéseket jelenítsz meg, amelyekért pénzt kapsz akkor, ha az oldal olvasójának felkelti az érdeklődését a hirdetés és rákattint.

Itt egy példa oldal, ahol a piros karika mutatja, hol vannak a Google Adsense hirdetések:

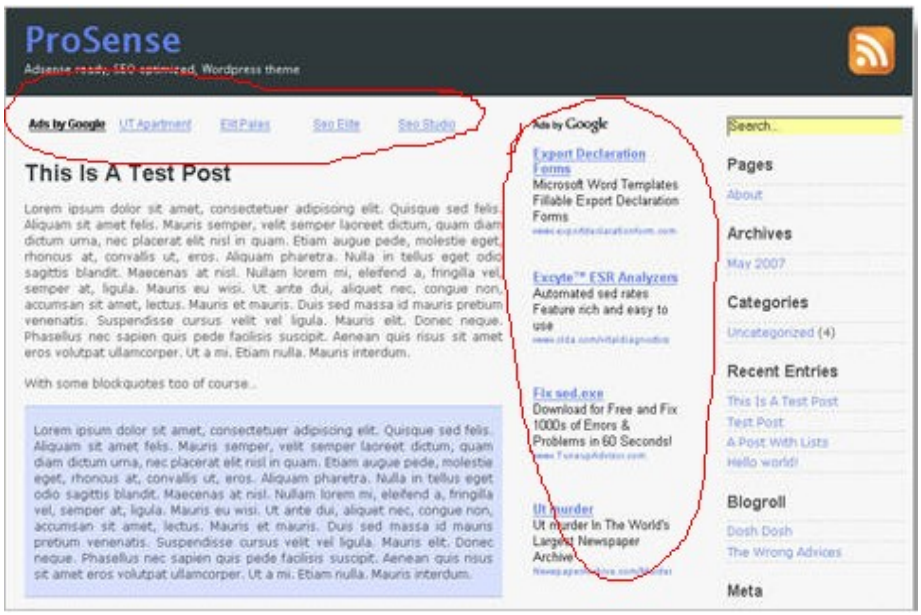

De vigyázat: Soha nem utalhatsz nyíltan vagy burkoltan arra, hogy kattintson a látogató a hirdetésre! Mert ezzel megszeged a szabályzatot. Ajánlom, hogy olvass el a szabályzatot, miután feliratkoztál. Mert ha egyszer kizárnak a programból, akkor többet nem vehetsz részt benne. Egyébként ilyen esetben is van 3 napod, hogy helyrehozd a problémát, de ha ezt a határidőt nem tartod be akkor kizárnak. Ezt jó ha tudod.

És természetesen nem kattinthatsz a saját hirdetésedre sem !!! És mást se beszélj rá erre. Ebben az üzletben csalással csak nagyot lehet bukni.

Hogyan tudok ilyen hirdetést megjeleníteni az oldalamon?

Könnyedén!

A Google Adsense fiókodban létrehozol egy kódot, amelyet bele kell tenni a weboldalba.

Egy kód így néz ki, ahol a 2. sorban a **pub-** után jön egy szám, amely azonosítja, hogy ki kapja a pénzt a kattintásért. Ha feliratkozol a Google Adsense programra, akkor neked is lesz egy ilyen kódod:

```
<center><script type="text/javascript">
google_ad_client = "pub-                    ";
google_alternate_color = "ffffff";
google_ad_width = 336;
google_ad_height = 280;
google_ad_format = "336x280_as";
google_ad_type = "text";
google_ad_channel ="6038862234";
google_color_border = "FFFFFF";
google_color_bg = "FFFFFF";
google_color_link = "ff0000";
google_color_text = "000000";
google_color_url = "cc0000";
//--></script>
<script type="text/javascript"
  src="http://pagead2.googlesyndication.com/pagead/show_ads.js">
</script></center>
```

Ez a kód a weboldalon a látogató számára a következőképpen néz-het ki, de persze olyan színűre tudod állítani, amilyenre akarod:

Lady Shoes
Earth Negative Heel Technology Sale Now On, Free UK Returns
LoveThoseShoes.com/EarthShoes

Find Shoes You Like
200,000+ shoes. Huge selection! Shop by color and design.
www.like.com

Unique Baby Shoes
Mix of shoe and sock! Check it out..
www.bolerosocks.com

Running Orthotics
Carbon Fiber! Why Pay $500? Call 4 Free Shipping.Save Today
www.doctorsorthotics.com

Ads by Google

Ads by Google
Jordan Shoes
Shoes Outlet
Shoe Size
Payless Shoe

Van ilyenfajta hírdetés is. Ezt hívják link-egységnek. Erre ha rá-kattint valaki, akkor egy olyan oldal jön be, ahol hirdetések van-nak.

Amikor kattint valaki egy olyan hirdetésre, amiben a te kódod van, akkor a Google hozzáír valamennyi pénzt a számládhoz. Tehát egy ilyen kódot kell beilleszteni az oldaladra, és akkor szinte azonnal jóváírják a számládon a pénzt, amint az oldalad látogatója kattint.

Azt sajnos nem tudjuk befolyásolni, hogy mennyit ér egy kattintás. Az a Google-tól függ. De minél többen szeretnének hirdetni egy adott témára, annál jobb lehet az aránya az egy kattintásnak.

Létezik 500 forintos kattintás is, és van 0,1 forintos is, de átlagban elmondható, hogy egy-két kattintás elég a 20 forintos cél eléréséhez.

Hogyan kell feliratkozni a Google Adsense programra?

Google Adsense feliratkozó oldal
http://www.google.com/adsense/?hl=hu

De először is kell egy weboldal, mert anélkül nem tudsz feliratkozni. Erre azt ajánlom, hogy készíts egy ingyenes blogot. Például a **blogger.com**-on. (Ezt is megtanulhatod a Hobbimilliomos tanfolyamon.)

Írd meg az első bejegyzést a blogba pl.: „Ez a blog rólam fog szólni. Olvashatsz itt az életemről és arról, hogy miről mit gondolok."

Mivel a blog egy olyan weboldalfajta, ami sohasem készül el, ezért elég egy bejegyzés is ahhoz, hogy elfogadják teljes értékű oldalnak és ezzel engedélyezi a Google számodra, hogy belépj a Google Adsense programba, hiszen már van egy oldalad.

Sok sikert kíván

Kovács Ádám

és a **Hobbimilliomos Project** Csapata

Linkek:

HobbimilliomosTanfolyam: http://www.hobbimilliomos.com/tanfolyam

Hobbimilliomos blog: www.hobbimilliomos.com/blog

Hobbimilliomos partnerprogram:
www.hobbimilliomos.com/partnerek/user/signup.php

(Léteznek a Google Adsenes-hez hasonló más szolgáltatók is. Ilyen például az Etarget.hu. Egyre jobb az Etarget, de Google Adsense hatékonyságát még meg sem közelíti hirdetési mennyiségben.)

Adatok a Projecthez

Csakhogy ne a levegőbe beszéljünk.

Íme a Google Adsense bevételem a kezdetektől amikor még mindent magunknak kellett kitalálni, sajnos ilyen tanfolyamok nem voltam, mint a **Hobbimilliomos Tanfolyam**. Nektek már könnyű ;) (Ezek valódi adatok!!!)

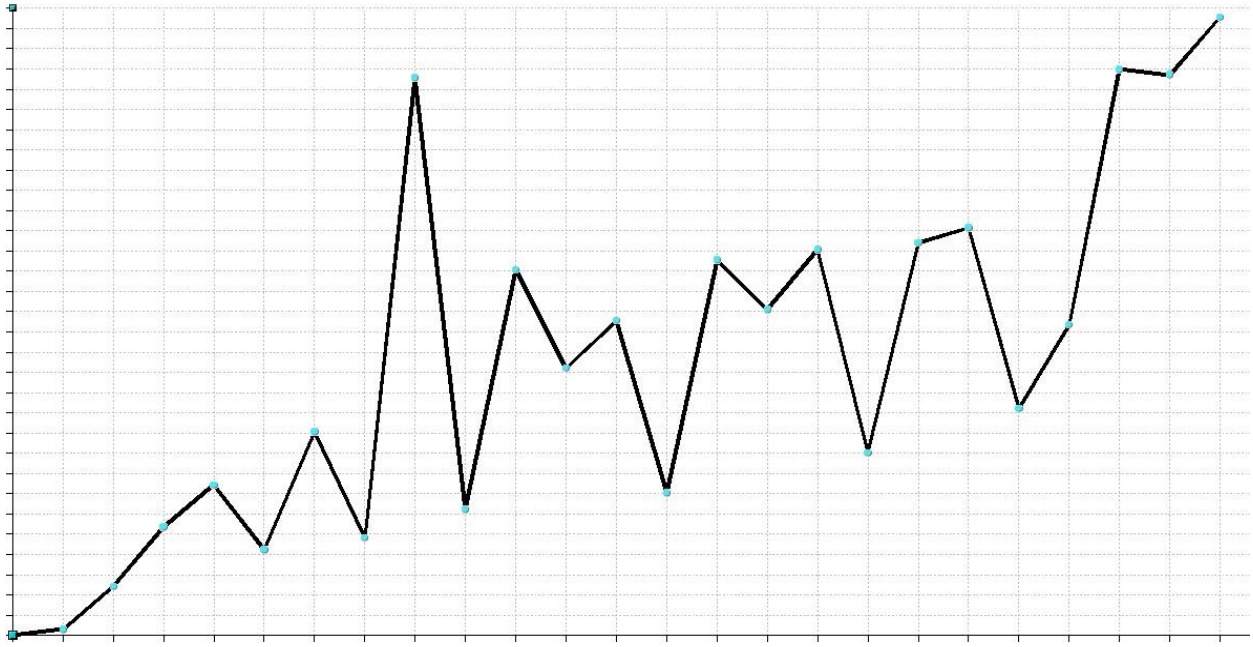

Sajnos ez az üzlet már csak ilyen, hogy ide-oda ugrál a bevétel, de nem a pillanatnyi érték számít egy üzletben, hanem a folyamatos növekedés.

Íme a Hobbimilliomos Project módszerével készített néhány tesztoldal. Az elején egy 3-4 oldalt aztán utána még egyszer egy 5 darabot, és később megint néhányat. Sajnos én elég lusta vagyok. :) De remélem te képes vagy arra, hogy mindennap megcsinálj egy oldalt. A bal oldali tengely a bevételeket mutatja forintban. Ez kb 10-20 oldal bevétele. Ugye emlékszel, hogy 10 oldalt napi 200 forintos bevételre terveztük? Ehhez képest, nem rossz…:)

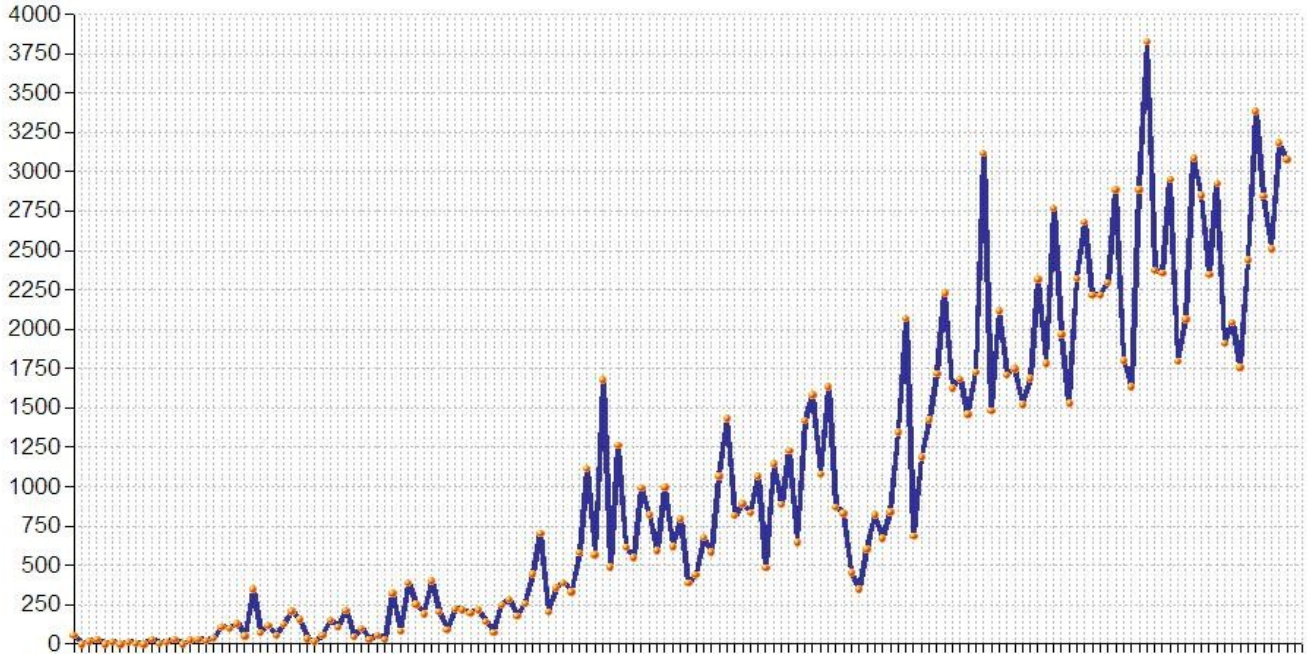

A Hobbimilliomos tanfolyam

A Hobbimilliomos tanfolyam persze pénzbe kerül.

De, ha most azt gondolod, hogy hazudtam neked, amikor azt mondtam, hogy mindenféle befektetés nélkül megtanítalak arra, hogy hogyan keress pénzt az Interneten, akkor tévedsz.

Kidolgoztam egy módszert, hogyan kaphatod meg ingyen a tanfolyamot.

Legyél a partnerem abban, hogy ez a tudás minél több emberhez eljusson! Segíts másoknak abban, hogy megtanulhassák, hogyan keressenek pénzt hobbiból az Interneten!

Azaz lépj be a Hobbimilliomos Partnerprogramba:
www.hobbimilliomos.com/partnerek/user/signup.php
és ajánld az embereknek emailben vagy a weboldaladon, hogy töltsék le ezt a könyvet az oldalunkról.

Minden partner egy saját linket kap, amelyen keresztül ha valaki letölti a könyvet, akkor minden egyes emberért, aki letölti ezt az ingyenes könyvet, 100 virtuális forintot írunk jóvá a partnerprogram alatt lévő számládon.

Mindenkinek van több száz ismerőse az iwiw-en, vagy sok száz email címe, akiknek ajánlhatja.

Így könnyedén össze tudod szedni a tanfolyam árát.

Azaz, ha van Interneted és láttál már számítógépet, egeret és billentyűzetet, és tudsz emailt írni, akkor ez már elég ahhoz, hogy a tiéd legyen az a tudás, hogy hogyan tudsz pénzt keresni az Interneten BEFEKTETÉS NÉLKÜL!!!

Veszteni nem tudsz rajta. Ezen csak nyerhetsz. Ezen mindenki nyer!

(Ha esetleg olyan valaki vagy, aki nem szeretné, hogy másoknak jó legyen, akkor neked nem ajánlom ezt a dolgot.)

A többieknek viszont azt mondom, hogy *nincs veszteni valód.*

Kezd el még ma! Iratkozz fel Hobbimilliomos Partnernek, és kezd el ajánlani a könyvet és olyan tudás birtokába kerülhetsz, amely még önálló szakmaként is megállná a helyét. (Vagy ha nem szeretnél addig várni természetesen pénzért is megveheted a tanfolyamot abban a pillanatban, amikor elérhető lesz. De addig is minden egyes ajánlással egyre jobban jársz, hiszen a partnerprogram keresett pénzed levonható a tanfolyam árából. Sőt lesznek egyéb szolgáltatások is, amire felhasználhatod.)

És hogy nekem ebben mi a jó? Az olvastam egy nagyon okos embertől, aki a maga erejéből lett gazdag, hogy minél több embernek segítesz pénzt keresni, annál több pénzed lesz neked is. :)))